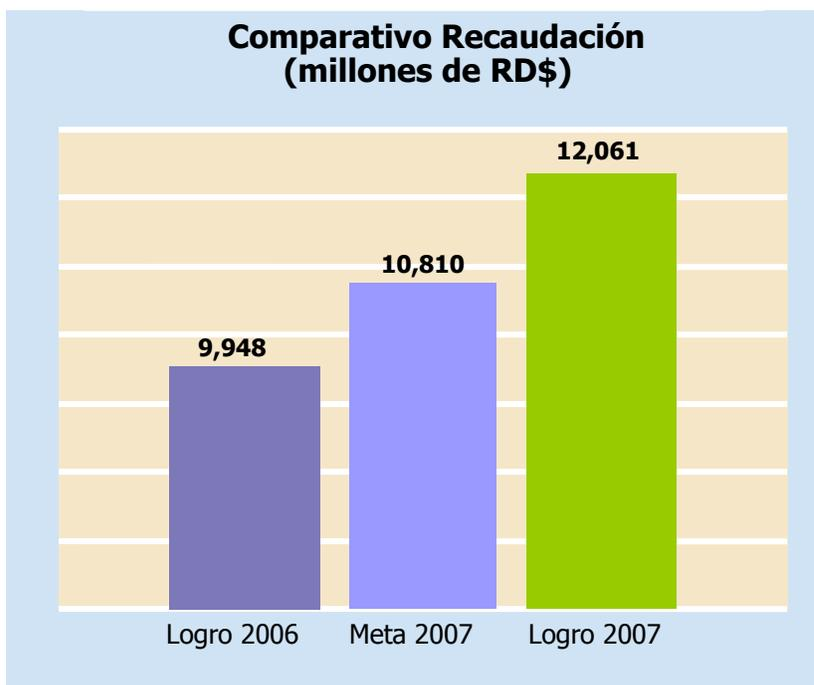


Informe de Recaudación Noviembre 2007¹

En el mes de Noviembre del presente año, las recaudaciones de la Dirección General de Impuestos Internos (DGII) se incrementaron en **21 por ciento** con respecto a igual período del año anterior, superando, a su vez, en **RD\$1,251 millones** los ingresos estimados del mes en estudio. (Ver Gráfico No. 1)

Gráfico No. 1



Recaudación Efectiva y Estimada por Impuestos

En el período en estudio, se destaca que el Impuesto sobre la Renta de Empresas y Personas, el Impuesto al Patrimonio, el ITBIS y el Derecho de Circulación de Vehículos de Motor, entre otros, tuvieron un alto desempeño, lo cual se atribuye tanto al crecimiento de la economía, la aplicación de la Ley 183-07 de Amnistía Fiscal y el aumento de la eficiencia de la Administración Tributaria producto del control fiscal, la modernización de procesos tributarios, el incremento del universo de contribuyentes, la incorporación de nuevas tecnologías y la aplicación del Número de Comprobante Fiscal (NCF). No obstante, algunos impuestos tales como Selectivos al Consumo de Alcoholes y Tabaco así como el Impuesto sobre los Documentos no se comportaron según lo esperado. Esto último, es explicado por variables exógenas o fuera del control de la Administración Tributaria tales como la disminución de consumo de bebidas alcohólicas y tabaco, efectos directos por Leyes de Reforma Tributaria aprobadas recientemente que reducen y/o eliminan impuestos, así como también los efectos de la Tormenta Noel. Sin embargo, la ganancia producto de los impuestos con alto cumplimiento fue mayor que la pérdida observada en la recaudación de los impuestos con bajo desempeño. (Ver cuadro No. 1)

¹ Los valores recaudados se muestran por fecha de recaudación.

Cuadro No. 1

**Recaudación Efectiva vs Estimada
Noviembre 2007
(en millones de RD\$)**

Conceptos	Recaudación		Diferencia	
	Estimado	Efectiva*	Absoluta	Relativa
Impuesto sobre los Renta de Empresas y Personas	2,895.7	3,784.8	889.1	31%
Impuesto al Patrimonio	899.3	1,094.3	195.0	22%
ITBIS	2,632.6	2,872.3	239.6	9%
Selectivo Alcoholes (Cerveza, Ron y demás)	1,152.4	1,055.6	-96.8	-8%
Selectivo Tabaco	357.6	328.1	-29.5	-8%
Impuesto sobre los Documentos**	254.7	-	-254.7	-100%
Derecho de Circulación Vehículos de Motor***	84.5	430.3	345.8	409%
Otros Impuestos	2,533.7	2,496.3	-37.4	-1%
Total	10,810.5	12,061.7	1,251.2	12%

*Preliminar, incluye RD\$511.2 millones por Ley 183-07 de Amnistía Fiscal

**Eliminado a partir del 1ro de Agosto por Ley 173-07 de Eficiencia Recaudatoria. Sin embargo, el estimado original no fue modificado

***Se modifica para que el pago sea como el del año anterior. No obstante, el estimado original se no fue modificado

Impuesto sobre la Renta de Empresas y Personas:

En el mes de noviembre se recaudó **RD\$889 millones** adicionales al estimado por concepto de **Impuesto Sobre la Renta (ISR)** de las Empresas y Personas Físicas, equivalente a un **cumplimiento de 31%** por encima de la meta. No obstante, al descontar el efecto de la Ley 183-07 de Amnistía Fiscal solamente se recaudó la cantidad de **RD\$378 millones** adicionales a la meta.

Impuesto sobre el Patrimonio:

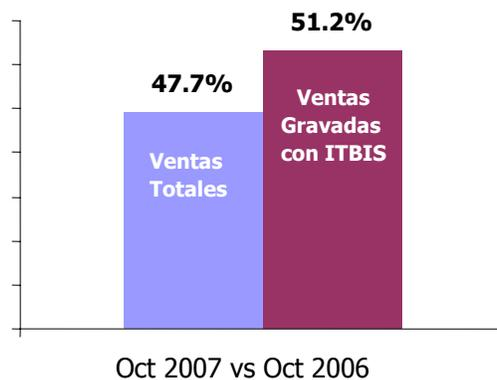
El Impuesto sobre el Patrimonio observó un cumplimiento de 22% por encima de lo estimado. Este crecimiento es explicado principalmente por los conceptos de Impuestos sobre las Operaciones Inmobiliarias e Impuestos sobre la Inscripción de Vehículos o Primera Placa que crecieron en 113% y 24% respectivamente al comparar con el mismo mes del año anterior. Se destaca el crecimiento el alto crecimiento de los Impuestos sobre las Operaciones Inmobiliarias dado por el dinamismo que ha tenido el mercado inmobiliario producto de las atractivas tasas de interés.

Impuesto sobre la Transferencia de Bienes y Servicios (ITBIS)

El ITBIS recaudado por la DGII aumentó en 18 por ciento al comparar octubre del 2006 vs octubre del 2007. Al mismo tiempo, la meta fue superada en RD\$443 millones según lo estimado en el mes en estudio. Es importante destacar que este crecimiento sin precedentes se da a pesar de que la base imponible y la tasa del ITBIS no fueron incrementadas. Por lo tanto, este aumento es producto de la mejora en la eficiencia de la Administración Tributaria por la aplicación del Número de Comprobante Fiscal (NCF).

En este mismo orden, se enfatiza que las ventas gravadas con ITBIS crecieron más que las ventas totales en el mes de noviembre, ratificando así la eficacia del plan anti-evasión iniciado por la DGII en el 2004. Es importante destacar que los meses anteriores presentaron un comportamiento similar.

Gráfico No. 2
Crecimiento de Ventas
Noviembre 2007 vs 2006



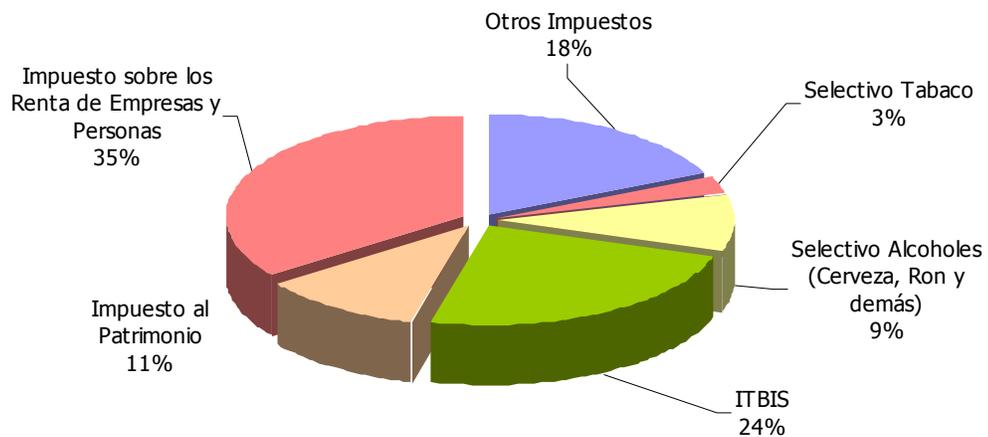
Impuestos Selectivos al Consumo:

El Impuesto Selectivo al Consumo de Alcoholes (Ron, Cerveza y demás) **creció en 22 por ciento** al comparar noviembre 2007 vs noviembre 2006 mientras que el Selectivo al Consumo del Tabaco tuvo un crecimiento **49 por ciento**. No obstante, la recaudación del mes en estudio, refleja un déficit respecto de la meta de RD\$96 millones para el Selectivo a los Alcoholes y un déficit RD\$29 millones para el caso del Tabaco. Se recuerda que la Ley No. 175-07 vigente a partir de Julio del año en curso disminuyó los impuestos a dichos productos, sin embargo, el estimado original no se modificó.

Participación por Impuesto

En el período de análisis se destaca la participación del Impuesto sobre la Renta de las Empresas y Personas Físicas (ISR) que representaron el 35% del total recaudado del mes, el ITBIS tuvo una participación de 24%, los Impuestos Selectivos al Consumo que incluyen Alcoholes y Tabaco obtuvieron una participación de 11%. El Impuesto al patrimonio fue de 11% y Otros Impuestos representaron un 18%. (Ver Gráfico No. 3)

Gráfico No. 3



Recaudación Acumulada Enero-Noviembre 2007

En el período Enero-Noviembre del año en curso, las recaudaciones de la DGII se incrementaron en 29 por ciento con respecto a igual período del año anterior, superando, a su vez, en RD\$12,132 millones los ingresos estimados del mismo período.

Recaudación Efectiva vs Estimada Noviembre 2007 (en millones de RD\$)

Conceptos	Recaudación		Diferencia	
	Estimado	Efectiva*	Absoluta	Relativa
Impuesto sobre los Renta de Empresas y Personas	2,895.7	3,829.0	933.4	32%
Impuesto al Patrimonio	899.3	1,094.3	195.0	22%
ITBIS	2,632.6	2,872.4	239.8	9%
Selectivo Alcoholes (Cerveza, Ron y demás)	1,152.4	1,055.6	-96.8	-8%
Selectivo Tabaco	357.6	328.1	-29.5	-8%
Impuesto sobre los Documentos**	254.7	-	-254.7	-100%
Otros Impuestos	2,618.2	2,953.3	335.1	13%
Total	10,810.5	12,132.7	1,322.2	12%

